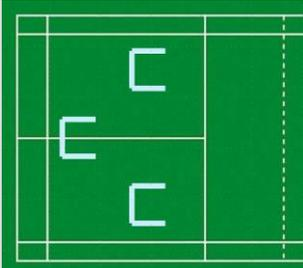
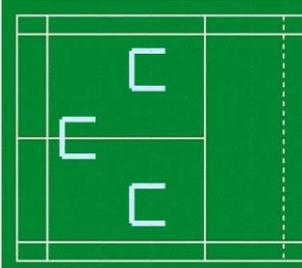
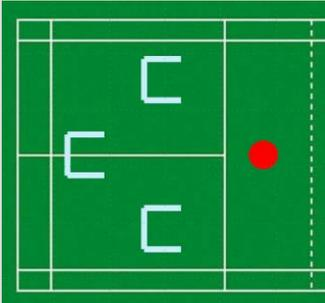
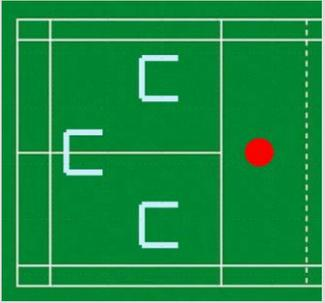


Reglemente Rookies und Schweizer Meisterschaften U14

	Rookie 0 (nur SVRA)	Rookie 1	Rookie 2	Schweizer Meisterschaften U14
Teilnahmeberechtigt	Jahrgang 2012 und jünger	Jahrgang 2012 und jünger	Jahrgang 2012 und jünger	Jahrgang 2012 und jünger
Geschlecht	Egal (Mädchen, Knaben, Mixed)	Egal (Mädchen, Knaben, Mixed)	Egal (Mädchen, Knaben, Mixed)	Kategorien: Mädchen und Knaben
Bälle	Mikasa V345W (gleicher Ball ist Mikasa SV-3 School), Mikasa VS123W-SL (zum Teil ist der Ball Mikasa MVA123SL angeschrieben), Mikasa V350W-SL	Mikasa V345W (gleicher Ball ist Mikasa SV-3 School), Mikasa VS123W-SL (zum Teil ist der Ball Mikasa MVA123SL angeschrieben), Mikasa V350W-SL	Normaler Ball	Normaler Ball
Feldgrösse	6.1 x 6.7 m (Badmintonfeld) Alternative: 6 x 6 m	6.1 x 6.7 m (Badmintonfeld) Alternative: 6 x 6 m	6.1 x 6.7 m (Badmintonfeld) Alternative: 6 x 6 m	6.1 x 6.7 m (Badmintonfeld)
Netzhöhe	2.00 m	2.00 m	2.00 m	2.10 m
Teamgrösse	Optimal 4 Spieler/innen Maximal 6 Spieler/innen	Optimal 4 Spieler/innen Maximal 6 Spieler/innen	Optimal 5 Spieler/innen Maximal 8 Spieler/innen	Maximal 8 Spieler/innen
Spielform	3:3 mit Spitz hinten 	3:3 mit Spitz hinten 	4:4 (2 Vorder- und 2 Hinterspieler) mit P1 Pflicht aus Annahme und Verteidigung	4:4 (2 Vorder- und 2 Hinterspieler) mit P1 Pflicht aus Annahme und Verteidigung

	Rookie 0 (nur SVRA)	Rookie 1	Rookie 2	Schweizer Meisterschaften U14
Satzbeginn	1. und 3. Satz beginnt das erstgenannte Team. 2. Satz beginnt das zweitgenannte Team	1. und 3. Satz beginnt das erstgenannte Team. 2. Satz beginnt das zweitgenannte Team	1. Satz beginnt das erstgenannte Team. 2. Satz beginnt das zweitgenannte Team 3. Satz wird ausgelost	Es wird ausgelost.
Serviceregeln	Hinter 4.5 m Rotation nach 3 Services	Hinter 4.5 m Rotation nach 3 Services	Hinter der Grundlinie Rotation nach 3 Services	Hinter der Grundlinie Rotation nach 3 Services
Ballkontakte	3 Ballkontakte aus Annahme und Verteidigung 1. Kontakt: Volleyballgeste 2. Kontakt: Autopass (Ball fangen, hochwerfen, passen) 3. Kontakt: Volleyballgeste	3 Ballkontakte aus Annahme Alle Kontakte sind Volleyballgesten	Alle Kontakte sind Volleyballgesten	Alle Kontakte sind Volleyballgesten
Läufer P1	Ziel: Annahme erfolgt vorne in die Mitte des Feldes. 	Ziel: Annahme erfolgt vorne in die Mitte des Feldes. 	Es muss mit Läufer P1 in der Annahme und Verteidigung gespielt werden.	Es muss mit Läufer P1 in der Annahme und Verteidigung gespielt werden.

	Rookie 0 (nur SVRA)	Rookie 1	Rookie 2	Schweizer Meisterschaften U14
Zählweise	Normal und zusätzliche Punkte für Angriffe*	Normal und zusätzliche Punkte für Angriffe*	Normal und zusätzliche Punkte für Angriffe*	Normal und keine Zusatzpunkte
	* Die eigentliche Satzanzeige in der Mitte der Zähltafeln werden als Zählung der Zusatzpunkte verwendet. Pro Angriff, welcher im Feld ist, wird ein Punkt bei der Satzanzeige für das angreifende Team gezählt. Es ist egal, ob der Ball vom Gegner weitergespielt wird oder nicht. Wenn ein Team 4 Punkte bei der Satzanzeige erreicht hat, erhält es einen Zusatzpunkt und es wird bei diesem Team wieder von vorne begonnen zu zählen.			
Einsatzregeln	Beule- bzw. Blotteresystem (Rotation via Bänkli)	Beule- bzw. Blotteresystem (Rotation via Bänkli)	max. 4 Spielerwechsel pro Satz	max. 4 Spielerwechsel pro Satz
Rotation	Normal, nach zurückerlangen des Punktes	Normal, nach zurückerlangen des Punktes	Normal, nach zurückerlangen des Punktes	Normal, nach zurückerlangen des Punktes
Time Outs	0 Time Outs	0 Time Outs	2 Time Outs pro Satz	2 Time Outs pro Satz
Spielleitung	Keine, jemand zählt. Resultat wird aufgeschrieben.	Keine, jemand zählt. Resultat wird aufgeschrieben.	Schiedsrichter ist ein anderes Team. Resultat wird aufgeschrieben.	Schiedsrichter ist ein anderes Team. Resultat wird aufgeschrieben.
Dauer eines Spiels	3 Sätze auf 15 Punkte (2 Punkte Differenz)	3 Sätze auf 15 Punkte (2 Punkte Differenz)	2 Gewinnsätze oder 2 Sätze (je nach Gruppengrösse)	2 Gewinnsätze
Saisonpunkterangliste	Die Rookie 0 erhalten die tiefsten Punkte pro Spieltag.	Die Rookie 1 die Punkte dazwischen pro Spieltag.	Die Rookie 2 erhalten die meisten Punkte pro Spieltag.	---
Anlässe	5 regionale Spieltage SVRA	5 regionale Spieltage SVRA	5 regionale Spieltage SVRA Finalissima SVRA (6 besten Teams der Saisonpunkteliste)	Argovia Trails (SM-Qualifikation) Schweizer Meisterschaften